


SWING SEATS NOT INCLUDED
SIÈGES DE BALANÇOIRE NON-INCLUS



ANTI-WRAP
ANTIDÉRAPANT

2 3/8" DIA STEEL ROUND TUBING
TUYAU D'ACIER 2 3/8" DIA

139 in

96 in

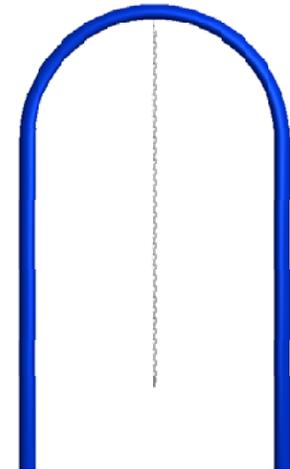
3 1/2" DIA STEEL ROUND TUBING
TUYAU D'ACIER 3 1/2" DIA



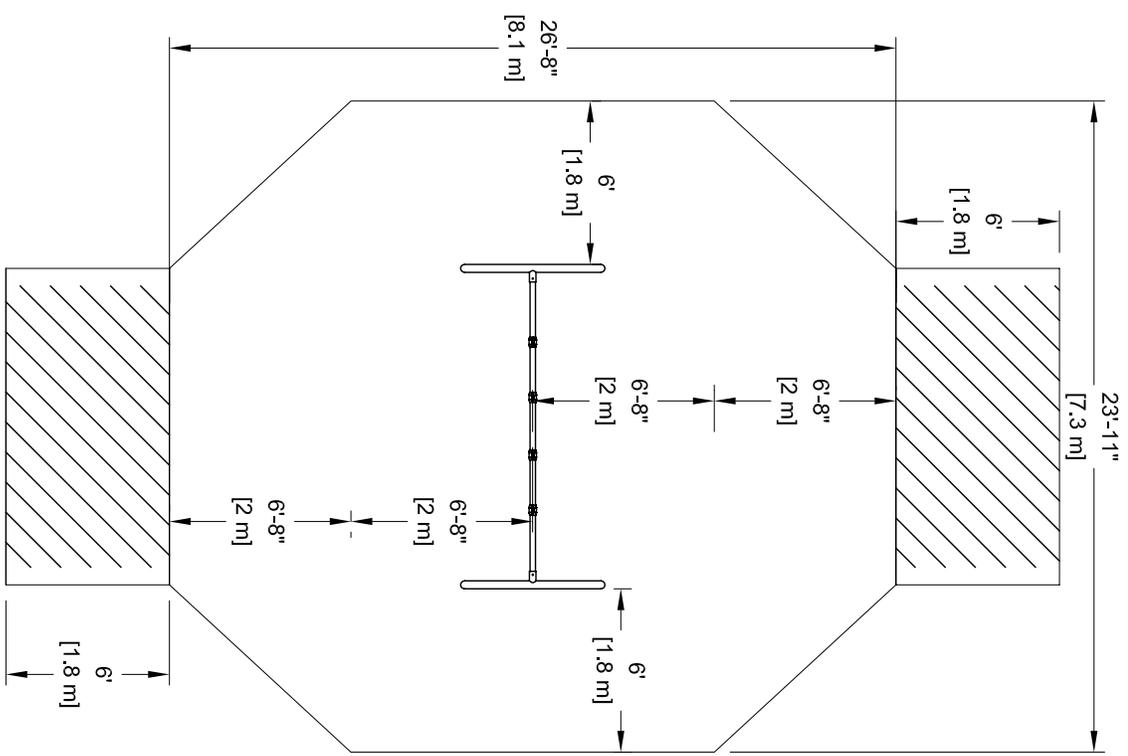
23 ch. Boom Lane, Unit/Unité E
 Industrial Park/Parc industriel
 Atholville, New/Nouveau-Brunswick
 Canada, E3N 4E8
 Tel/tél. : 1-888-212-1411/Fax/télec. : 1-888-789-0987
 go@kangoroo.com / www.kangoroo.com

ALL STEEL
 -ALLIED PRE-GALVINISED
 COVERED WITH A
 POLYESTER POWDER PAINT.
TOUT ACIER
 PRÉ-GALVANISÉ "ALLIED"
 COUVERT D'UNE PEINTURE DE
 POUDRE DE POLYESTER.

CHAINS
 1/4" GALVINISED CHAINS
CHAINES
 CHAINES GALVANISÉES 1/4"



8-SWARC-2	Min. Protective Surface Required / Surface de protection min. requise : 7.3 m (23'-11") x 8.1 m (26'-8")	Equipment Dimensions / Dimensions de l'équipement : 3.6 m (11'-11") x 1.6 m (5'-4")	Approval date: 2010-01-08 Rev: 00 Initial: TLG
CAN/CSA-Z614-07	Recommended Ages / Âges recommandés : TOUT / ALL	Capacity / Peut accueillir : up to 2 children / Jusqu'à 2 enfants	



SURFACE DE PROTECTION

Attention :
 Une aire de protection est requise dessous et autour de la structure de jeu.

- Légende :**
- Aire de protection
 - Aire de circulation libre
 - Asphalte

Aire de protection recommandée :
 - Aire : 51,64 m ca. (555,83 pi. ca.)
 - Quantité : 20,60 vge cu. (15,75 m cu.) pour 305 mm (12") épaisseur.
Sonotube de 12" Ø x 12" :
 - Quantité : 1
Ciment :
 - 0,4 vge cu.

PROTECTIVE SURFACE

Warning:
 A protective area is required under and around the play structure.

- Legend:**
- Protective Surface
 - No-Encroachment Zone
 - Asphalt

Recommended Protective Surface:
 - Surface: 51.64 sq. m (555.83 sq. ft.)
 - Quantity: 20.60 cu. yd. (15.75 cu. m) for 305 mm (12") thickness.
Sonotube of 12" Ø x 12" :
 - Quantity: 1
Concrete:
 - 0.4 cu. yd.

8-SWARC-2

CAN/CSA-Z614-07

Min. Protective Surface Required / Surface de protection min. requise : 7.3 m (23'-11") x 8.1 m (26'-8")

Recommended Ages / Âges recommandés : ALL / TOUT

Equipment Dimensions / Dimensions de l'équipement : 3.6 m (11'-11") x 1.6 m (5'-4")

Capacity / Peut accueillir : up to 2 children / Jusqu'à 2 enfants

Approval date: 08-01-2010
 Rev: 00
 Initial: TLG

